

Обработка Печать договоров по шаблонам для УТ 11, КА 2, ERP 2

Руководство пользователя

Описание продукта	1
Базовая функциональность продукта	2
Поддерживаемые справочники и документы	2
Системные требования	2
Установка обработки Печать договоров по шаблонам для УТ 11, КА 2, ERP 2 в информационную базу 1С	2
Установка обработки Печать договоров по шаблонам для УТ 11, КА 2, ERP 2	3
Использование обработки «Печать договоров по шаблонам для УТ 11, КА 2, ERP 2»	6
Запуск обработки «Печать договоров по шаблонам для УТ 11, КА 2, ERP 2»	6
Поддерживаемые справочники и документы	7

Описание продукта

Основная цель Обработки - создание простых печатных форм без использования режима конфигуратора, т.е. без привлечения программистов.

Шаблоны договоров создаются и редактируются в штатном HTML-редакторе "1С:Форматированный документ". В текст шаблона вставляются текстовые метки. При создании печатной формы текстовые метки заменяются на конкретные значения используемого документа.

Обработка реализует функционал работы с шаблонами договоров, используемый в 1С:Бухгалтерия предприятия 3.0. Предназначена для конфигураций - 1С:Управление торговлей 11.5, 3.4 (Беларусь); - 1С:Комплексная автоматизация КА 2; - 1С:ERP Управление предприятием 2.

Базовая функциональность продукта

Поддерживаемые справочники и документы

- Справочник Договоры с контрагентами;
- Документ Акт выполненных работ для клиента;
- Документ Заказ клиента;
- Документ Реализация товаров и услуг.
- Документ Счет на оплату клиенту.

При создании шаблона печатной формы используются метки следующих реквизитов:

- Реквизиты организации
 - Наименование, ИНН, КПП, адреса, должности ответственных лиц и т.д.
- Реквизиты контрагента
 - Наименование, ИНН, КПП, адреса, должности ответственных лиц и т.д.
- Реквизиты соглашения
 - Основные реквизиты соглашения (для документов)
- Реквизиты договора
 - Основные реквизиты договора
- Реквизиты документа
 - Основные реквизиты документа
- Общие
 - Данные Пользователя (исполнителя)

Обработка также поддерживает использование дополнительных реквизитов и сведений.

Предусмотрена также возможность хранить созданные печатные формы в информационной базе либо отправлять по эл. почте в следующих форматах:

1. Документ PDF
2. Текст RTF
3. Веб-страница (HTML)

Системные требования

- Платформа «1С:Предприятие 8» версии 8.3.14 и старше.
- Любая конфигурация на управляемых формах, разработанная на базе «1С:Библиотеки стандартных подсистем», например «1С:Бухгалтерия предприятия 3.0», «1С:Управление нашей фирмой 1.6»

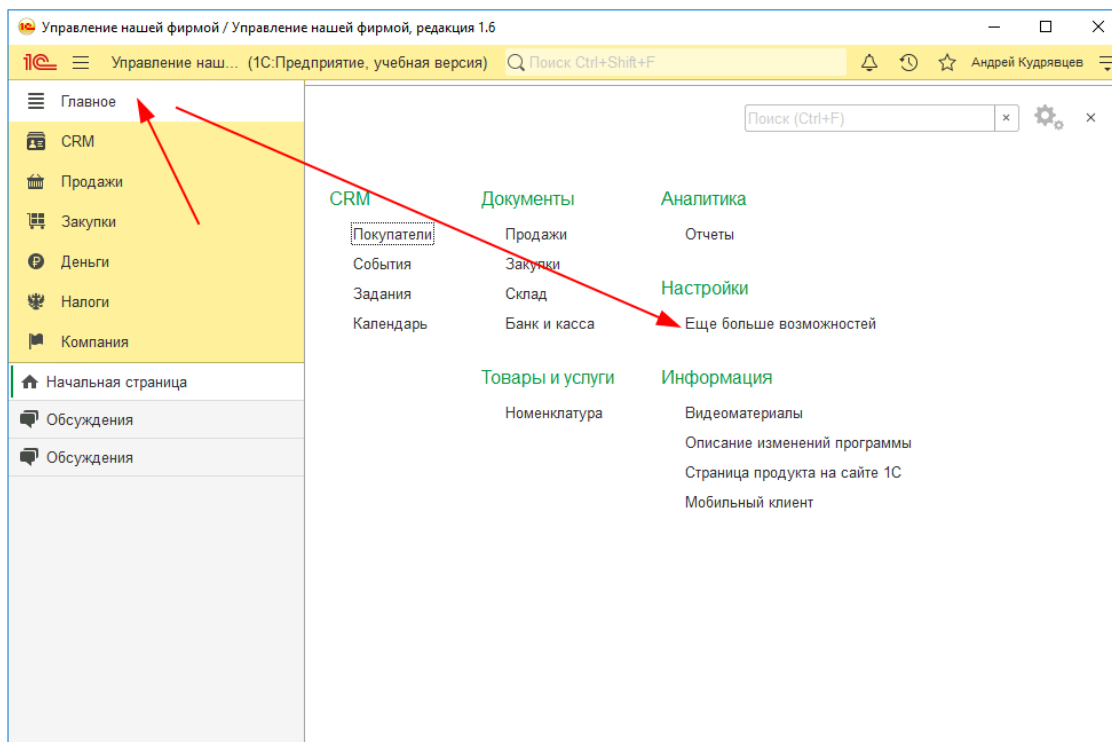
Установка обработки Печать договоров по шаблонам для УТ 11, КА 2, ERP 2 в информационную базу 1С

Установка Обработки Печать договоров по шаблонам для УТ 11, КА 2, ERP 2

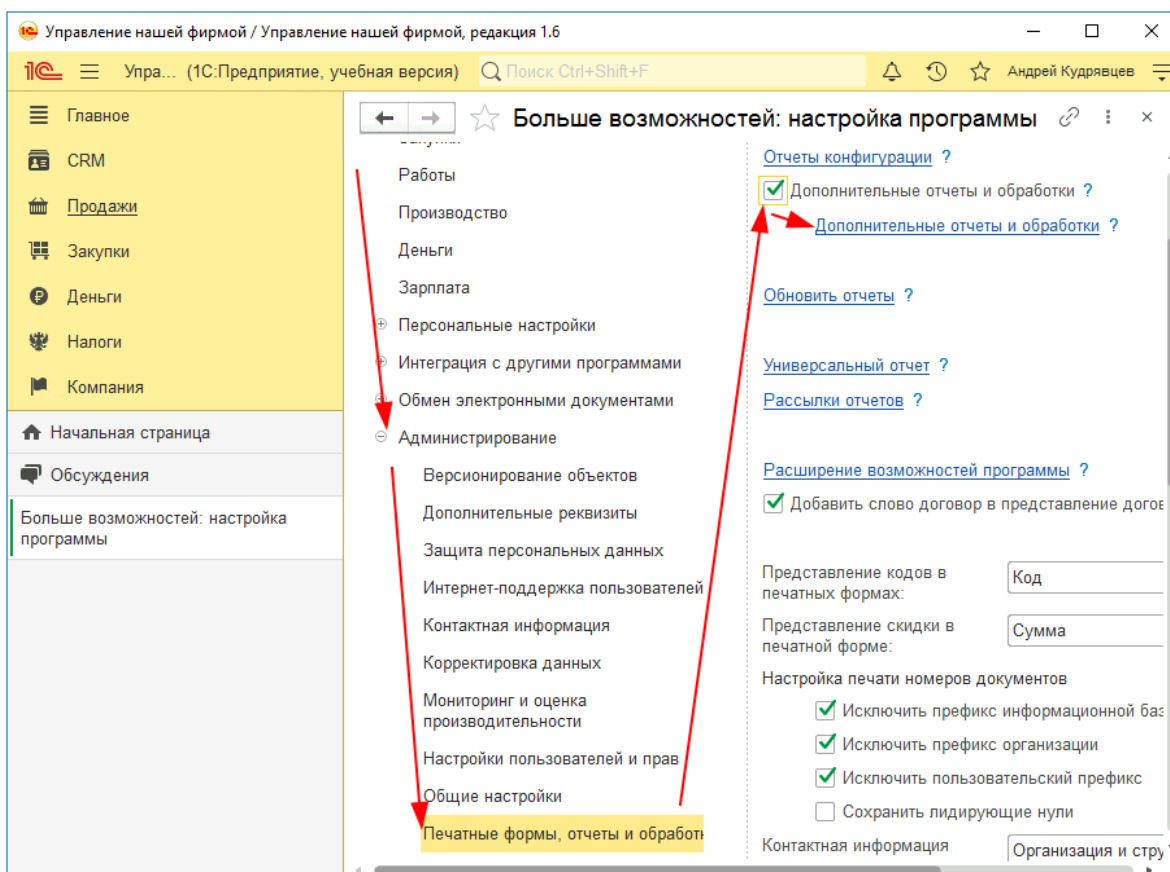
Рекомендуемым способом установки Обработки является подключение обработки как дополнительной обработки информационной базы 1С:Предприятие 8.

Подключение обработки в справочник “Дополнительные отчеты и обработки”

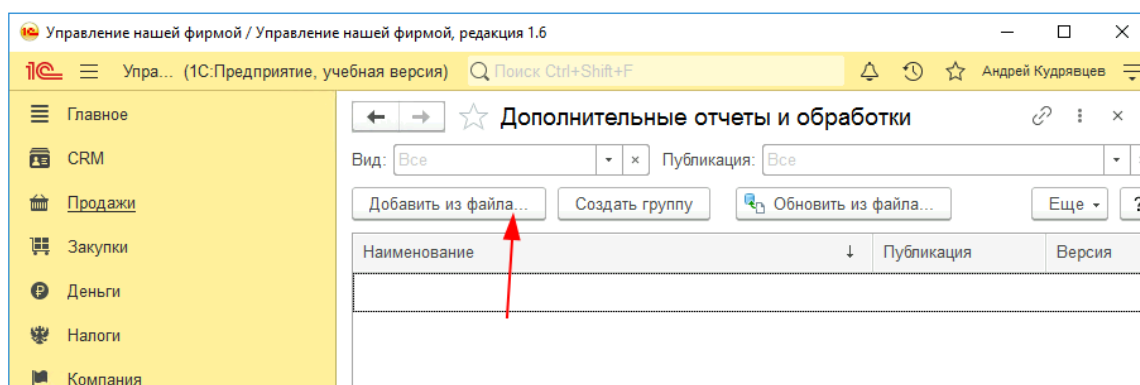
Для подключения обработки в качестве дополнительной обработки в информационной базе 1С:Управление нашей фирмой необходимо в разделе “Главное” информационной базы выбрать пункт “Еще больше возможностей”:



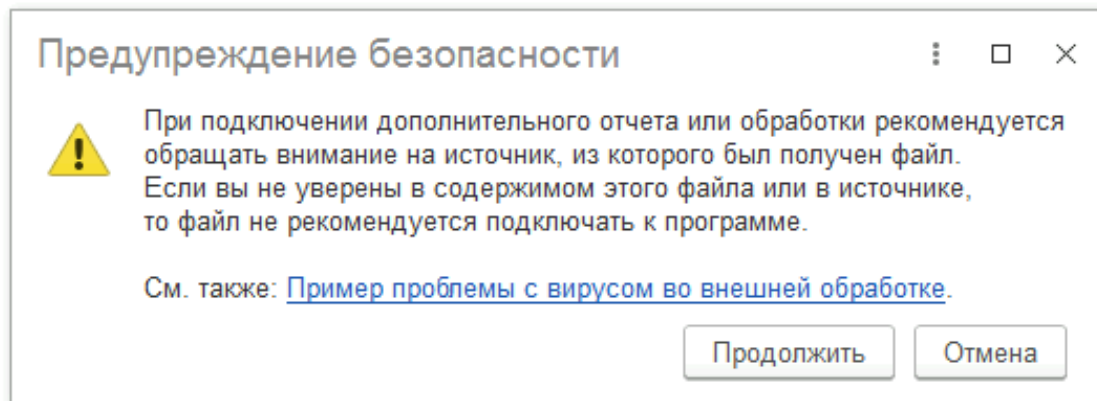
Затем открыть подраздел Администрирование - Печатные формы, отчеты, обработки и на открывшейся странице убедиться, что установлен флажок “Дополнительные отчеты и обработки”, после чего нажать одноименную ссылку.



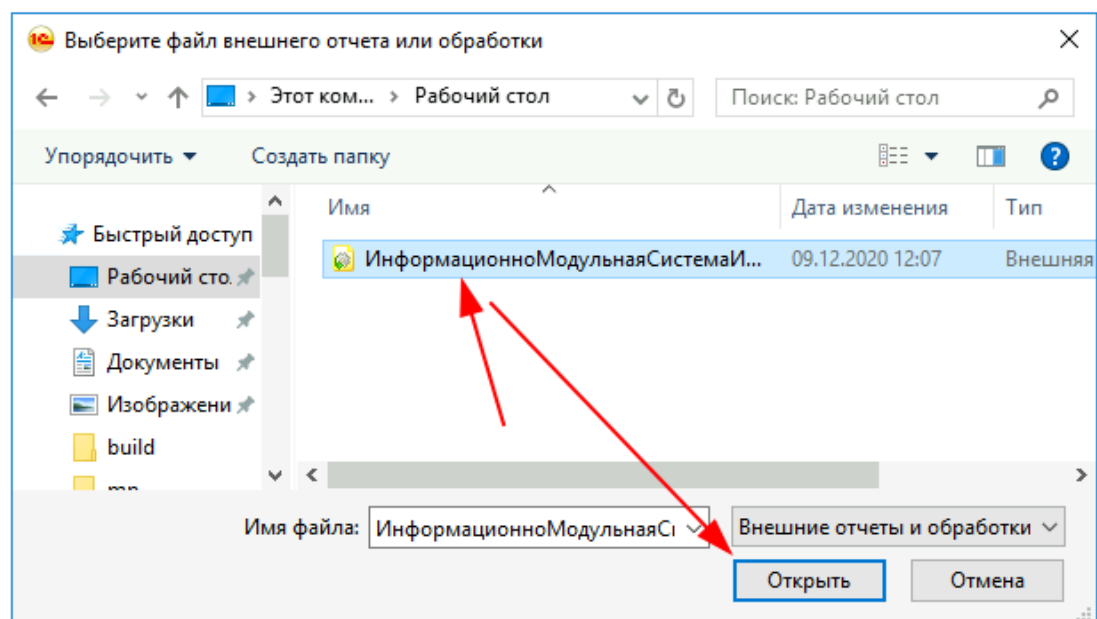
Откроется список справочника “Дополнительные отчеты и обработки”. В командной панели списка нужно нажать кнопку “Добавить из файла...”:



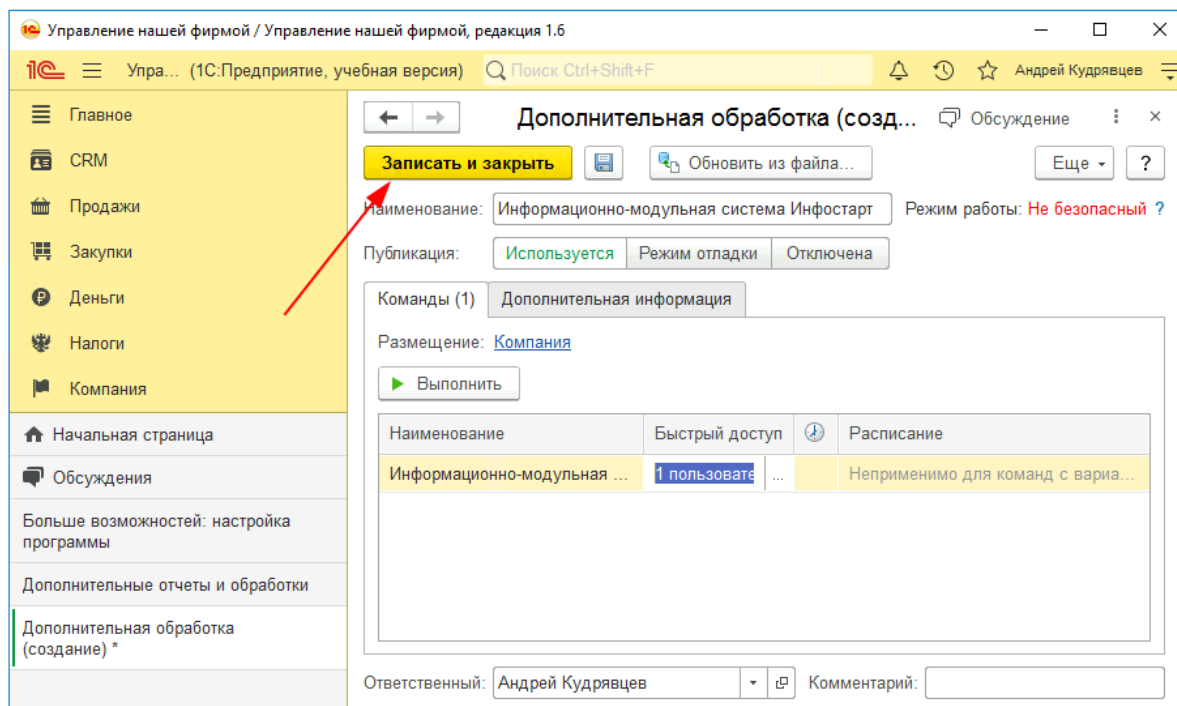
Если откроется окно “Предупреждение безопасности”, то в нем нужно нажать кнопку “Продолжить”:



Затем откроется диалоговое окно выбора файла. В нем необходимо выбрать скачанную Обработку “Печать договоров по шаблонам для УТ 11, КА 2, ERP 2.erf” и нажать кнопку “Открыть”:



Нажимаем “Записать и закрыть”:



На этом установка Обработки «Печать договоров по шаблонам для УТ 11, КА 2, ERP 2» завершена.

Использование обработки «Печать договоров по шаблонам для УТ 11, КА 2, ERP 2»

Запуск обработки «Печать договоров по шаблонам для УТ 11, КА 2, ERP 2»

Запуск обработки происходит в форме редактирования документа (элемента справочника) или в форме списка документов (элементов справочника).

Поддерживаемые справочники и документы

- Справочник Договоры с контрагентами;
- Документ Акт выполненных работ для клиента;
- Документ Заказ клиента;
- Документ Реализация товаров и услуг.
- Документ Счет на оплату клиенту.

Для вызова обработки используется команда печати “Договор”.

Демонстрационная база / Управление торговлей, редакция 11 (1С:Предприятие)

Начальная страница Заказ клиента ТД00-000022 от 12.05.2017 16:25:06

★ Заказ клиента ТД00-000022 от 12.05.2017 16:25:06

Основное [Согласование](#) [Задачи](#) [Мои заметки](#)

Провести и закрыть

Статус: [К выполнению](#) Приоритет: Средний

Основное **Товары (5)** Доставка Дополнительно

Номер: ТД00-000022 от: 12.05.2017 16:25:06

Клиент: Дальстрой

Контрагент: Дальстрой

Соглашение: Дальстрой

[Нет информации о контрагенте](#)

Оплата: [К оплате 19.05.2017 \(20%\), 29.05.2017 \(8...](#)

Комментарий:

Печать

- Комплект документов на принтер
- Комплект документов с настройкой...
- Договор**
- Задание на отбор товаров
- Заказ клиента
- Извещение
- Приложение к договору
- Приложение к договору с факсимиле
- Счет на оплату
- Счет на оплату (внешний)
- Счет на оплату с факсимиле