

Руководство по установке программы для ЭВМ "Обработки печать договоров по шаблонам для УТ 11, КА 2, ERP 2"

Введение	1
Системные требования	1
Программное обеспечение	1
Аппаратное обеспечение	1
Обзор процесса установки	2
Установка	2
Установка платформы 1С:Предприятие 8 и информационной базы	2
Установка обработки Печать договоров по шаблонам для УТ 11, КА 2, ERP 2	2

Введение

Обработка Печать договоров по шаблонам для УТ 11, КА 2, ERP 2 (далее - Обработка) поставляется в виде внешней дополнительной обработки 1С.

Системные требования

Программное обеспечение

- Платформа 1С:Предприятие 8 версии 8.3.14 и старше.
- Актуальные релизы конфигураций «1С:Управление торговлей, редакция 11»; «1С:Комплексная автоматизация, редакция 2»; - «1С:ERP Управление предприятием 2»

Аппаратное обеспечение

Обработка является клиентским приложением, функционирующим в среде 1С:Предприятие 8 и для использования рекомендовано использование ресурсов со следующими характеристиками:

- Процессор: Intel Pentium/Celeron 2400 МГц и выше;
- Оперативная память: 2 Гбайт и выше (рекомендуется 4 Гбайт);
- Жесткий диск 40Гб и выше
- Прочее: устройство чтения компакт-дисков, USB-порт, SVGA-дисплей.

Обзор процесса установки

Предварительно на компьютере пользователя должна быть установлена платформа 1С:Предприятие 8 и создана или подключена информационная база 1С.

Установка Обработки осуществляется путем подключения файла обработки как дополнительной обработки этой информационной базы.

Платформа 1С:Предприятие 8 может быть скачана:

- действующими пользователями 1С:Предприятия 8 со страницы поддержки пользователей <https://releases.1c.ru/>

Установка

Установка платформы 1С:Предприятие 8 и информационной базы

Обязательным предусловием использования Обработки является наличие на компьютере пользователя установленной платформы 1С:Предприятие 8 и подключенной базы 1С.

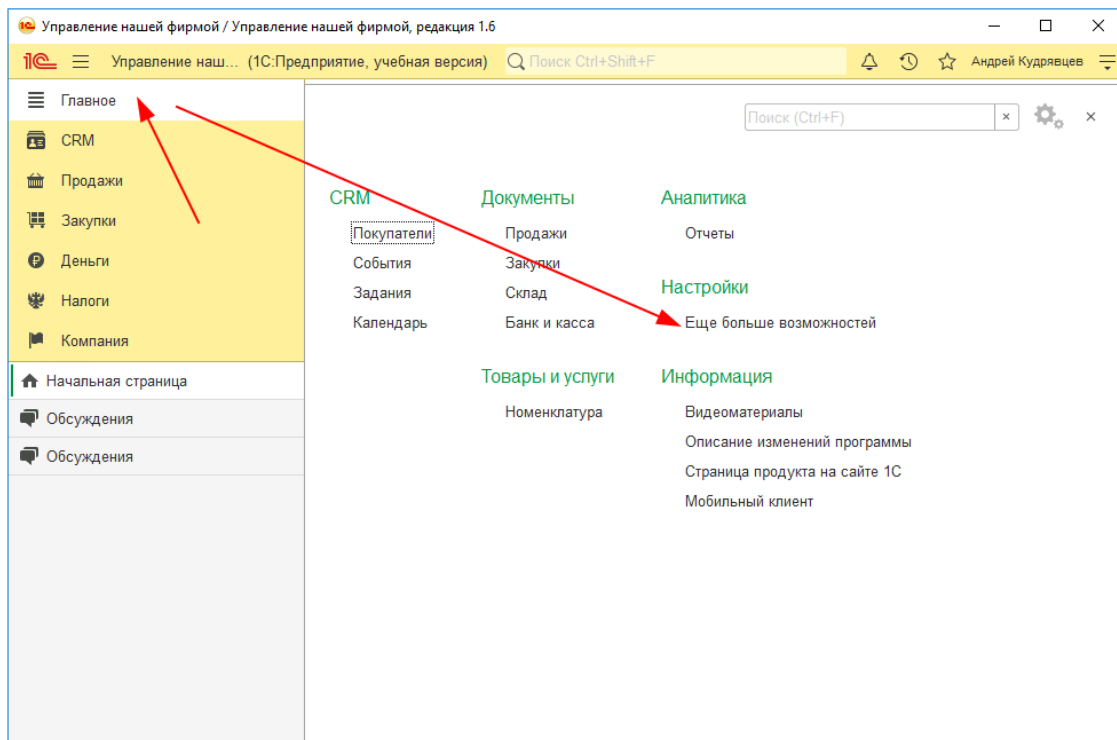
Детали установки платформы 1С:Предприятие 8 описаны в инструкции <https://its.1c.ru/db/v8318doc#bookmark:adm:TI000000024>

Установка обработки Печать договоров по шаблонам для УТ 11, КА 2, ERP 2

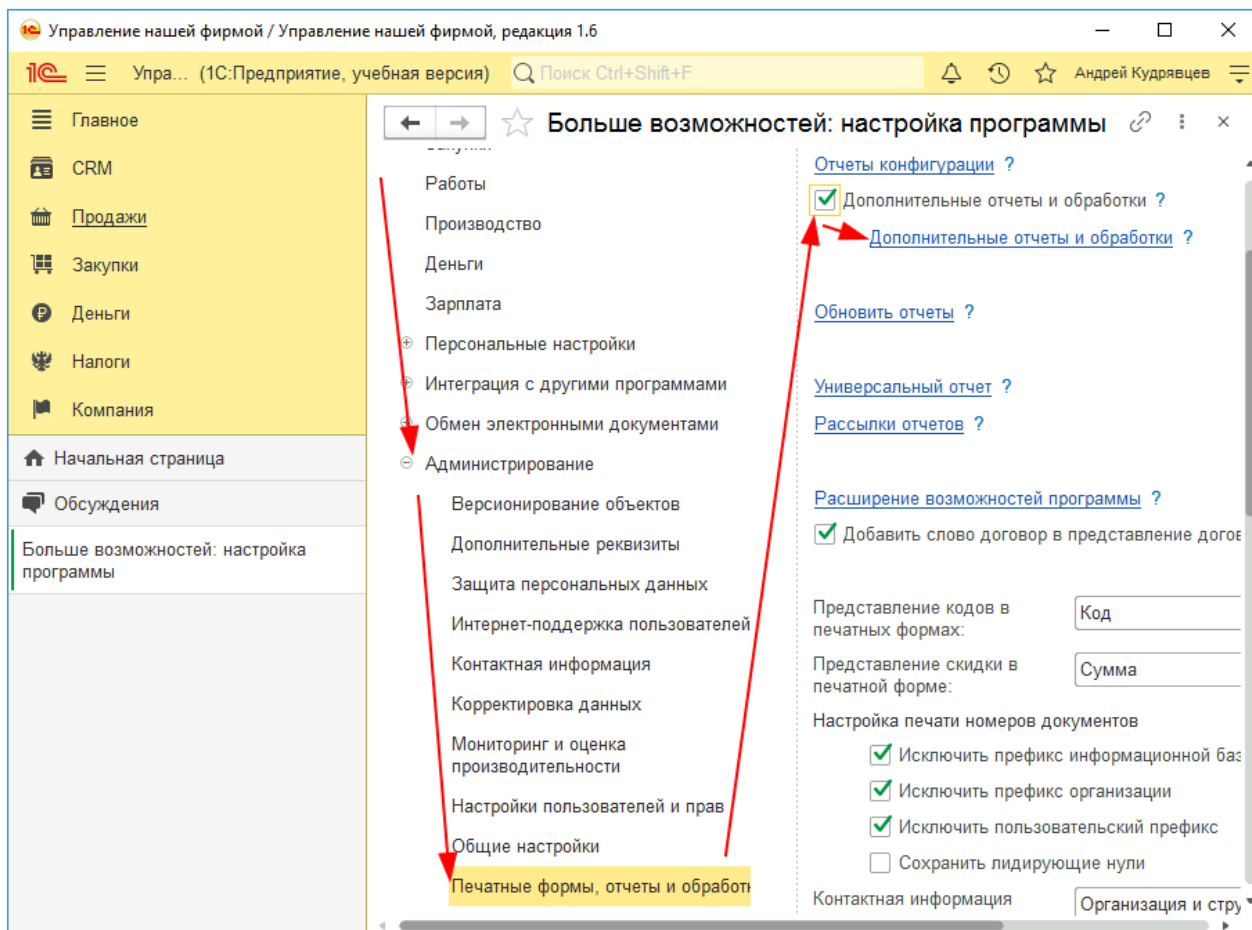
Рекомендуемым способом установки Обработки является подключение обработки как дополнительной обработки информационной базы 1С:Предприятие 8.

Подключение Обработки в справочник “Дополнительные отчеты и обработки”

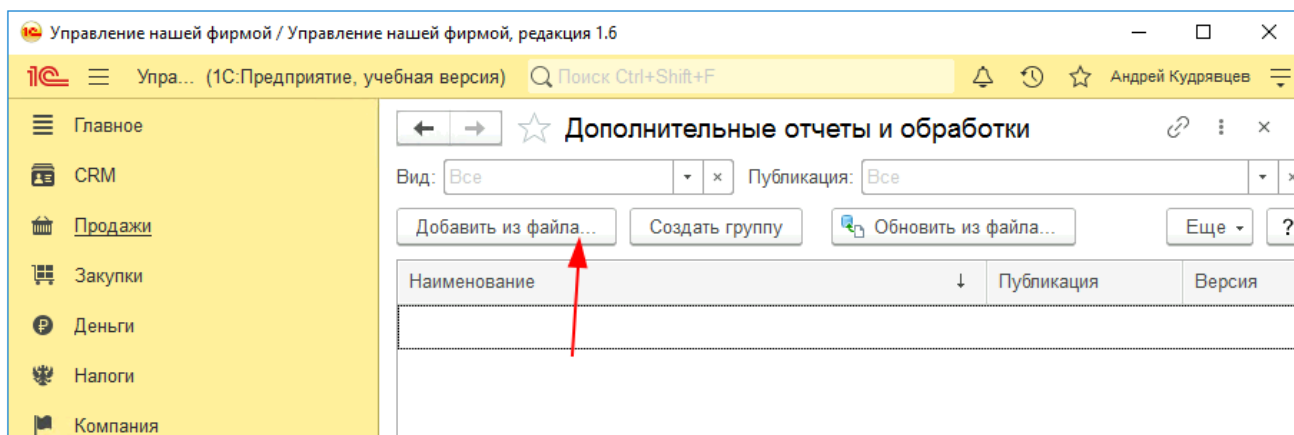
Для подключения Обработки в качестве дополнительной обработки в информационной базе 1С:Управление нашей фирмой необходимо в разделе “Главное” информационной базы выбрать пункт “Еще больше возможностей”:



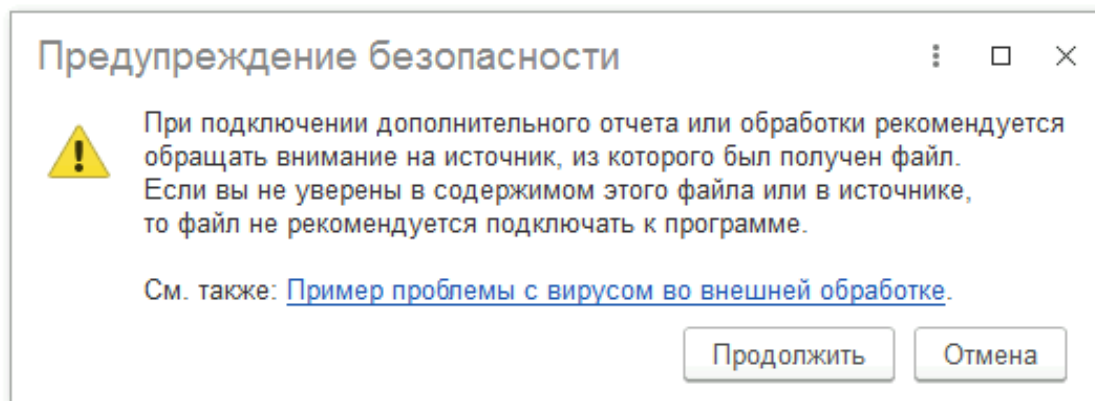
Затем открыть подраздел Администрирование - Печатные формы, отчеты, обработки и на открывшейся странице убедиться, что установлен флажок “Дополнительные отчеты и обработки”, после чего нажать одноименную ссылку.



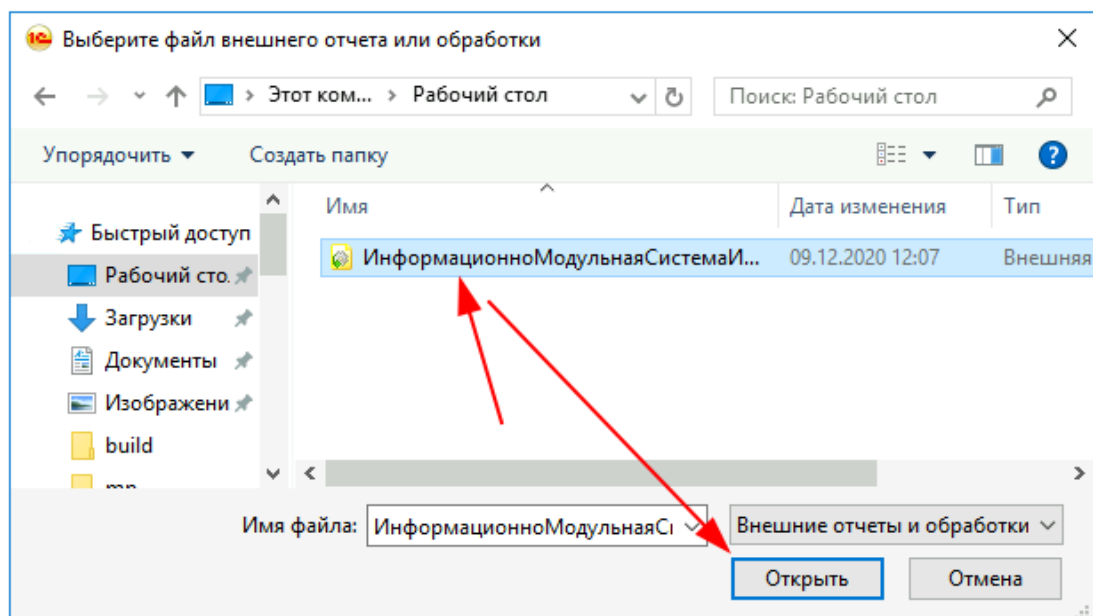
Откроется список справочника “Дополнительные отчеты и обработки”. В командной панели списка нужно нажать кнопку “Добавить из файла...”:



Если откроется окно “Предупреждение безопасности”, то в нем нужно нажать кнопку “Продолжить”:



Затем откроется диалоговое окно выбора файла. В нем необходимо выбрать скачанную Обработку “Печать договоров по шаблонам для УТ 11, КА 2, ERP 2.erf” и нажать кнопку “Открыть”:



Нажимаем “Записать и закрыть”:

Управление нашей фирмой / Управление нашей фирмой, редакция 1.6

Упра... (1С:Предприятие, учебная версия) Поиск Ctrl+Shift+F Андрей Кудрявцев

Главное CRM Продажи Закупки Деньги Налоги Компания

Начальная страница Обсуждения Больше возможностей: настройка программы Дополнительные отчеты и обработки **Дополнительная обработка (создание) ***

Дополнительная обработка (созд... Обсуждение

Записать и закрыть Обновить из файла... Еще ?

Наименование: Информационно-модульная система Инфостарт Режим работы: Не безопасный ?

Публикация: **Используется** Режим отладки Отключена

Команды (1) **Дополнительная информация**

Размещение: [Компания](#)

Выполнить

Наименование	Быстрый доступ	Расписание
Информационно-модульная ...	1 пользовате ...	Неприменимо для команд с varia...

Ответственный: Андрей Кудрявцев Комментарий:

На этом установка Обработки «Печать договоров по шаблонам для УТ 11, КА 2, ERP 2» завершена.